

Consegna compiti da
smartphone

Da classroom andate su
lavori e poi sulla materia
infine cliccate sul
compito, nella figura a
destra su Disequazioni

Matematica



Disequazioni

Nessuna data di scadenza



quiz

Nessuna data di scadenza



Che cosa è un insieme?

Nessuna data di scadenza



$2+2=?$

Nessuna data di scadenza



introduzione alla probabilità

Pubblicato il 12 mar, 15:40



esercitazione su equazioni di primo e se...

Scadenza: oggi, 23:59



Stream

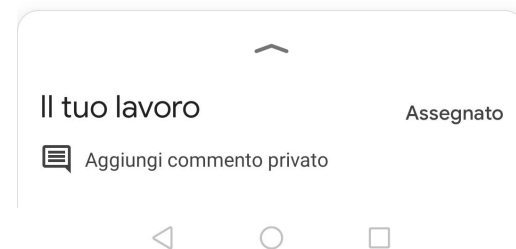


Lavori



Persone

Si apre il compito
del docente. Per
vedere i dettagli del
compito cliccate
sulla freccetta in
basso, in modo che
si espanda “Il tuo
lavoro”



Una volta visti i
dettagli del
compito, svolgete
il compito sul
quaderno e poi
cliccate su
“Aggiungi allegati”



Il tuo lavoro

Assegnato




Aggiungi allegato

Contrassegna come completato

Aggiungi commento privato



Si apre questa finestra
che permette di caricare
su classroom il lavoro
che avete svolto. Lo
potete caricare in vari
modi, uno tra questi è
Scatta foto







Allega

-  Drive
-  Link
-  File

 Scatta foto

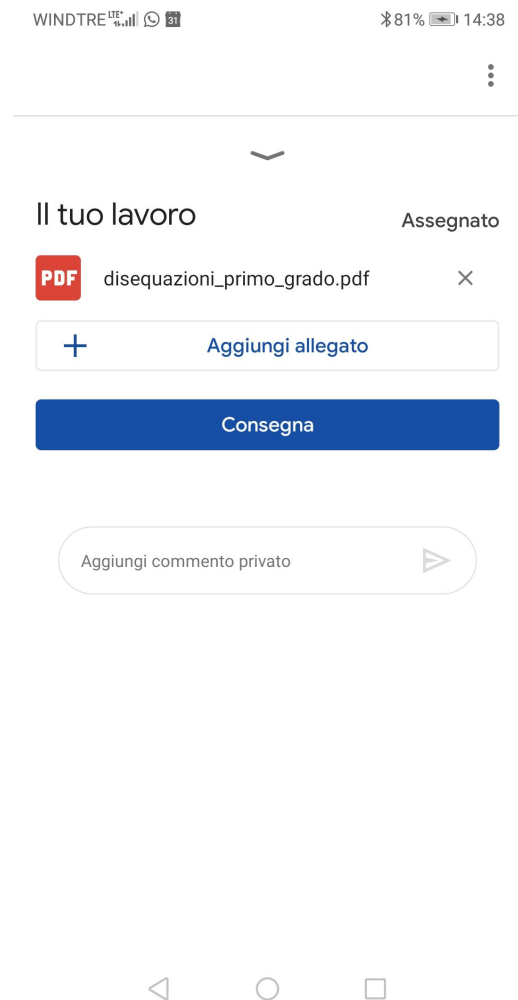
 Registra video

Crea

-  Nuovi documenti
-  Nuove presentazioni
-  Nuovi fogli
-  Nuovo PDF



Una volta caricato il file
cliccate su Consegna.
In questo modo il lavoro
giunge al docente,
come si vede dalla
figura si può anche
inserire un commento
per il docente



Prima di inviarlo al
docente vi chiederà
conferma

